

Nouveauté 2016 :

Le Portail des Adhérents

Un groupe d'anciens élèves motivés s'est attelé en 2015 à redynamiser le site de l'association des Anciens Elèves de l'ENSG. En plus d'un site d'actualités (<http://www.aae-ensg.eu>), une nouvelle plateforme dédiée aux adhérents vous est maintenant proposée (<http://adherents.aae-ensg.eu>). Le Portail des Adhérents, qui contenait jusqu'à présent l'annuaire des anciens élèves, s'est enrichi de nouvelles fonctionnalités grâce à un partenariat avec Vertigéo. Ces nouveautés visent à développer un réseau professionnel et tisser des liens entre les anciens élèves de l'ENSG.

Attention, ces fonctionnalités ne sont accessibles qu'aux anciens élèves à jour de leur cotisation et identifiés sur le Portail. Si vous rencontrez un quelconque problème pour y accéder, vous pouvez nous contacter à l'adresse suivante : webmaster@aae-ensg.eu. Voici maintenant une présentation illustrée de ces nouvelles fonctionnalités !

1ère étape : se connecter

NB. Tout élève ou ancien élève de l'ENSG possède un compte sur le Portail des Adhérents.

Se connecter pour la 1^{ère} fois

Pour vous connecter pour la première fois, deux cas de figure :

- Vous avez déjà adhéré à l'association :
 - Récupérez votre mot de passe en cliquant sur le bouton **Mot de passe perdu**
 - L'adresse mail demandée est celle que vous nous avez communiquée en adhérant (si vous ne la connaissez pas, suivez le deuxième cas)
- Vous n'avez jamais adhéré :
 - Envoyez un mail à webmaster@aae-ensg.eu en indiquant vos nom, prénom et promotion ENSG. Nous enregistrons alors votre adresse mail et vous pourrez utiliser le bouton **Inscription** pour récupérer votre mot de passe.



The screenshot shows the 'Portail des Adhérents' login interface. At the top, there's a red navigation bar with the 'AAE ENSG' logo and links like 'Accueil', 'Liste des membres', 'Liste des anciens élèves', 'Comment cotiser ?', 'Identification', and a French flag. Below this, the 'Login' section features two input fields: 'Identifiant' and 'Mot de passe'. To the right of the password field is a link 'Mot de passe perdu ?'. At the bottom of the login section are two buttons: 'Login' and 'Inscription', with the 'Inscription' button highlighted by a red rectangular box.

Se connecter

Une fois votre identifiant et votre mot de passe récupérés par mail, vous pouvez utiliser la page d'Identification normalement, puis cliquer sur **Login**.

2^{ème} étape : consulter les données de l'AAE

Rechercher un ancien élève

La fonction première du Portail des Adhérents est de vous permettre de retrouver un ancien élève de l'ENSG. Le Portail vous propose donc une interface de recherche avancée dans l'annuaire des anciens, par nom, prénom, promotion et/ou formation. La liste des résultats correspondants à vos critères s'affiche ensuite, et un clic sur le nom d'un ancien élève vous permet d'accéder à son profil.

Accueil Liste des membres Liste des anciens élèves Comment cotiser ? Mon profil partagé mdumont

Liste des anciens élèves

Sélectionner le cycle et la promotion

Nom et/ou Prénom
gressin

Promotion
2007

Formation
☐ Ingénieur
☐ Géomètre
☐ Dessinateur
☐ Licence Pro

ou par Cycle
--

Rafraîchir

1 étudiant

Montrer 100

Nom	Prénom	Promotion	Cycle
GRESSIN	Adrien	2007	IT

Consulter le profil d'un ancien élève

Ses informations

Chaque ancien élève possède ainsi un profil, qu'il renseigne à sa guise. Par défaut, seules sa formation et sa promotion sont renseignées. S'il le souhaite, il peut partager avec les adhérents une photo, un site web personnel ou encore sa situation géographique (visible sur la carte plus bas).

Profil de Mr. GRESSIN Adrien

Identité

Nom
Sumom
Date de naissance
Profession
Cycle(s)

Mr. GRESSIN Adrien
16/11/1986
IGN
IT 2007 PPMD 2009

Information du contact

Ville
Pays
Mail
Site internet

Renens
Suisse
9
http://recherche.ign.fr/labos/matis/~gressin

Information des postes

2009	CEAlex	Photogrammétrie et épigraphie
2010-2011	IGN	Chargé d'étude et de développement
2011-2014	IGN	Doctorant en traitement d'images satellite
2014-2015	IGN	Chargé de recherche et de développement
2015-actuel	Helimap System SA	Chef de projet Lidar

Ses postes

S'il a renseigné son CV, il est également possible d'avoir accès à la liste des postes qu'il a occupés depuis sa sortie d'école, voire à la liste des stages qu'il a réalisés. Pour chaque poste, les informations essentielles sont disponibles (entreprise, intitulé, compétences). Si vous souhaitez en savoir plus, en cliquant sur l'icône « détails » vous accédez à des informations supplémentaires.

Information des postes		
2009	CEA <i>alex</i>	Photogrammétrie et épigraphie
2010-2011	IGN	Chargé d'étude et de développement
2011-2014	IGN	Docteur en traitement d'images satellite
2014-2015	IGN	Chargé de recherche et de développement
2015-actuel	Helimap System SA	Chef de projet Lidar


Période	2015-actuel
Employeur	Helimap System SA
Site internet	http://www.helimap.ch
Adresse	Helimap System SA Le Grand-Chemin 73 CH-1066 Epalinges
Type de contrat	CDI
Intitulé du poste	Chef de projet Lidar
Compétences	Photogrammétrie, Production, Topographie
Description du poste	Chef de projet Lidar

Son mail


Le Portail des Adhérents vous permet également de contacter un ancien élève via son profil. Votre adresse sera indiquée dans le mail, pour qu'il puisse vous répondre. Cependant, son adresse vous sera invisible, le protégeant ainsi des abus.

Profil de Mr. GRESSIN Adrien

Identité

Nom	Mr. GRESSIN Adrien	
Sumom		
Date de naissance	16/11/1986	
Profession	IGN	
Cycle(s)	IT 2007 PPMD 2009	

Information du contact

Ville	Renens
Pays	Suisse
Mail	
Site internet	http://recherche.ign.fr/labos/matis/~gressin

Information des postes

2009	CEA/Alex
2010-2011	IGN
2011-2014	IGN
2014-2015	IGN
2015-actuel	Helimap System SA

Envoyer un message à Adrien GRESSIN

Sujet [AAE-ENSG] Un adhérent cherche à vous contacter

Votre message sera précédé du message suivant :

Envoyer un message à **Adrien GRESSIN**

Sujet [AAE-ENSG] Un adhérent cherche à vous contacter

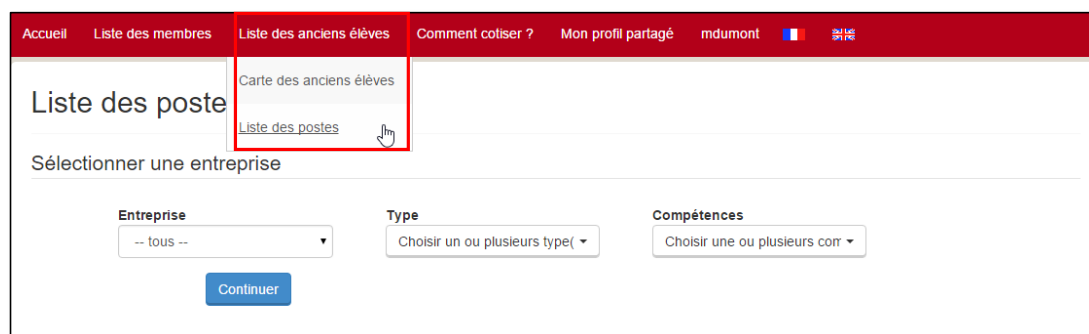
Votre message sera précédé du message suivant :
Un ancien élève de l'ENSG cherche à vous contacter : Marion DUMONT
(marion.dumont@test.ex)

Message

Envoyer

Rechercher un contact par compétence/entreprise

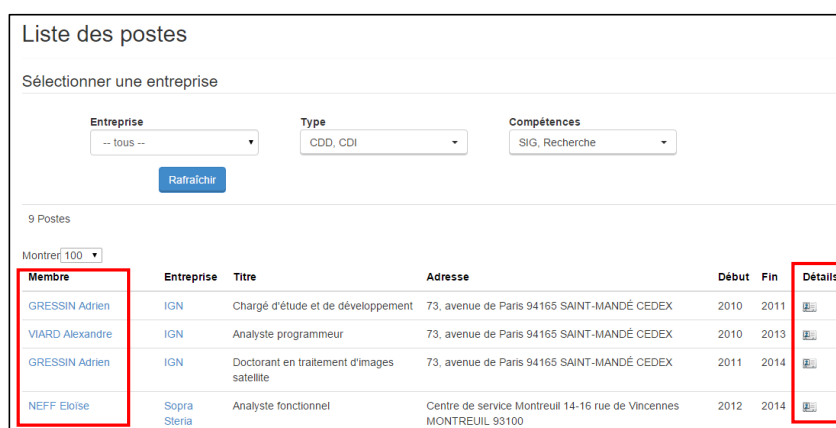
Le Portail des Anciens vous permet également de trouver un ancien élève selon ses compétences ou son entreprise, ce qui est particulièrement utile si vous recherchez un contact pour un emploi, un stage ou simplement un échange professionnel. Cette interface est disponible via l'onglet **Liste des Anciens Elèves > Liste des Postes**.



Trois critères de recherche sont disponibles, qui peuvent être multiples et combinés :

- L'entreprise : la liste de toutes les entreprises dont un poste a été renseigné est disponible
- Le type de poste : Stage, CDD ou CDI
- Les compétences : les compétences associées aux postes renseignés, qui reprennent les domaines majeurs de la géomatique

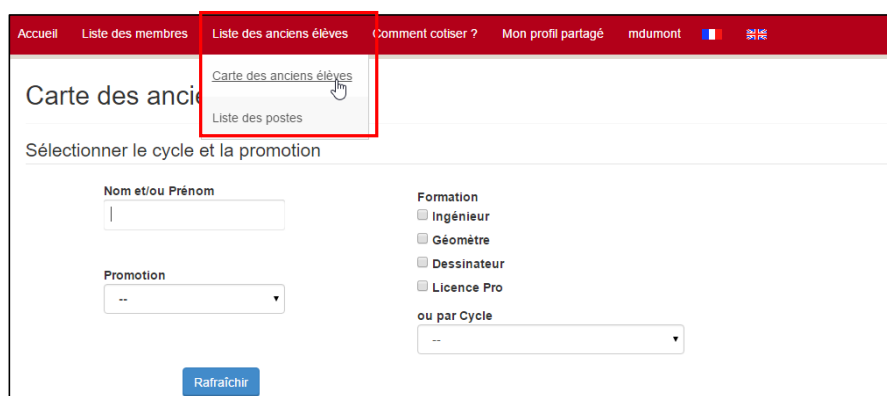
Les résultats sont encore une fois présentés sous forme de liste, depuis laquelle vous pouvez accéder au profil de l'ancien élève concerné, ou aux détails du poste associé.



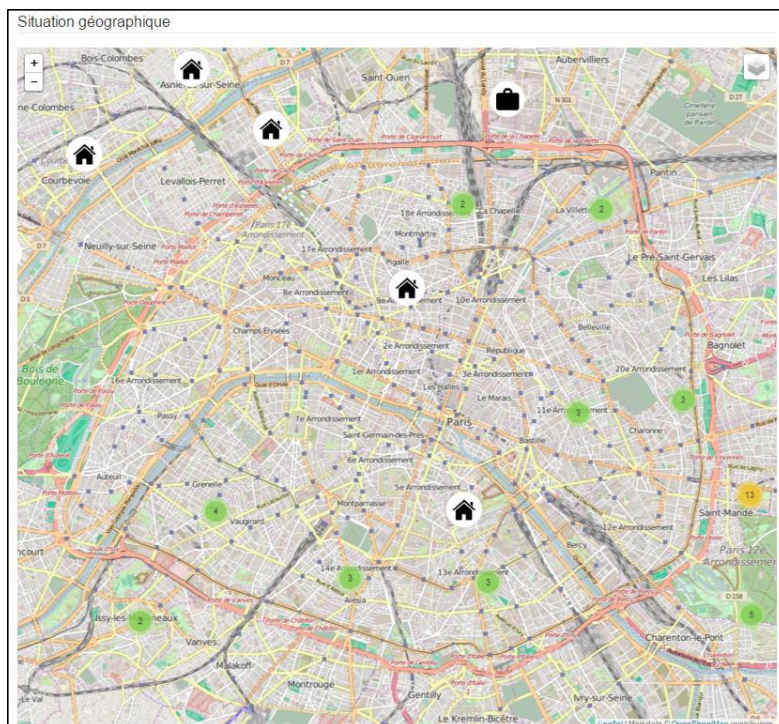
Membre	Entreprise	Titre	Adresse	Début	Fin	Détails
GRESSIN Adrien	IGN	Chargé d'étude et de développement	73, avenue de Paris 94165 SAINT-MANDÉ CEDEX	2010	2011	Détails
VIARD Alexandre	IGN	Analyste programmeur	73, avenue de Paris 94165 SAINT-MANDÉ CEDEX	2010	2013	Détails
GRESSIN Adrien	IGN	Doctorant en traitement d'images satellite	73, avenue de Paris 94165 SAINT-MANDÉ CEDEX	2011	2014	Détails
NEFF Eloise	Sopra Steria	Analyste fonctionnel	Centre de service Montreuil 14-16 rue de Vincennes MONTREUIL 93100	2012	2014	Détails

Rechercher un ancien par lieu géographique

Une visualisation géographique est disponible pour la recherche des anciens élèves. Elle se trouve dans l'onglet **Liste des Anciens Elèves > Carte des Anciens Elèves**.



Cette carte vous permet de situer géographiquement un ancien élève et les endroits où il a travaillé. Elle vous permet donc de voir quelles zones géographiques sont susceptibles de recruter en géomatique. Pour voir tous les postes, il vous suffit de faire une requête sans critère (cliquez simplement sur **Rafraichir**).



3^{ème} étape : développer son réseau

Si vous souhaitez vous aussi participer au développement du réseau professionnel de l'ENSG, n'hésitez pas à renseigner votre profil. Pour cela, voici la démarche à suivre.

Renseigner son profil

Pour accéder à votre profil, il suffit d'aller dans l'onglet **Mon Profil Partagé**.

Accueil	Liste des membres	Liste des anciens élèves	Comment citer ?	Mon profil partagé	mdumont		
-------------------------	-----------------------------------	--	---------------------------------	------------------------------------	-------------------------	--	--


Profil de Mme. DUMONT Marion

Identité

Nom	Mme. DUMONT Marion
Prénom	
Date de naissance	03/02/1992
Profession	Doctorante
Cycle(s)	M2CART 2013 IT 2011

Information du contact

Ville	Noisy-le-Grand
Pays	France
Mail	
Site Internet	http://recherche.ign.fr/iabos/cogit/cv.php?prenom=Marion&nom=Dumont

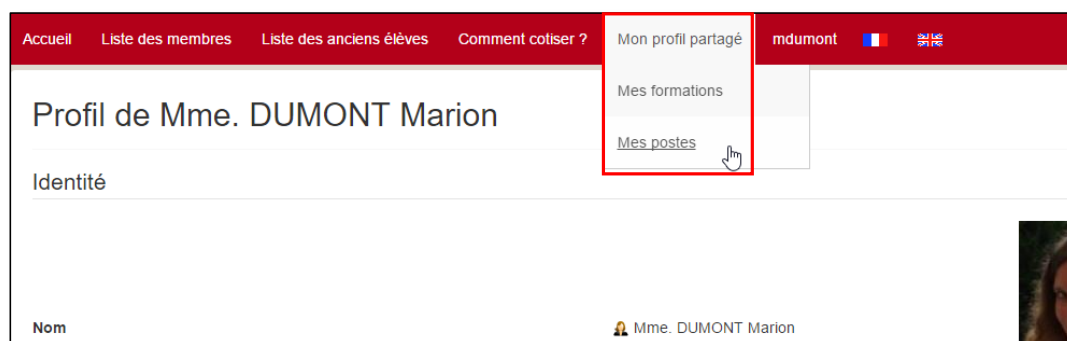


Mes formations

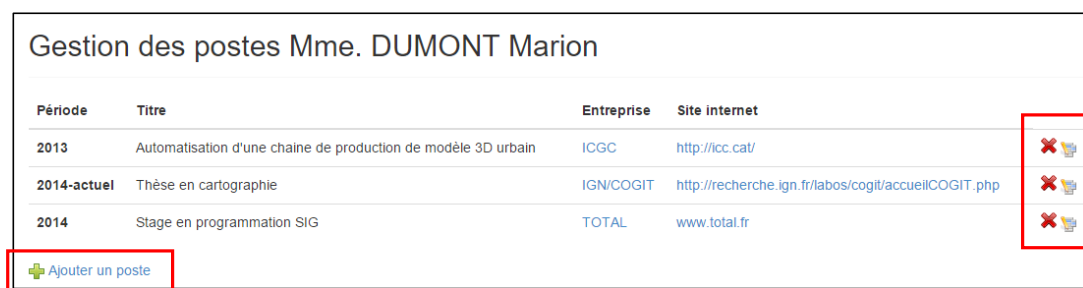
Les formations et promotions suivies par un ancien élève sont des informations officielles, fournies par l'ENSG. Vous ne pouvez pas directement modifier ces informations. En revanche, vous pouvez nous signaler une erreur à l'adresse suivante : webmaster@aae-ensg.eu. Nous corrigerons les données aussitôt après vérification.

Mes postes

Pour ajouter ou modifier vos postes, il suffit d'aller dans l'onglet **Mon profil partagé > Mes postes**.



L'interface suivante vous permet d'ajouter, de supprimer ou de modifier l'un de vos postes. Pour créer un nouveau poste, cliquez sur **Ajouter un poste**.



Sur l'interface suivante, un certain nombre d'informations vous sont demandées, dont l'entreprise. La liste des employeurs proposée correspond aux entreprises déjà ajoutées par un ancien élève. Si la votre n'est pas proposée, vous pouvez l'ajouter en cliquant sur **Ajouter un employeur**. Les autres informations demandées concernent :

- Le type de poste : Stage, CDD ou CDI
- Le titre du poste : qui apparaîtra sur votre CV résumé
- La description du poste : les principales tâches que vous effectuez au sein de ce poste
- Les compétences : les compétences utiles à votre poste
- L'adresse : de votre entreprise
- Les dates : en année, de début et de fin (laissez-la vide s'il s'agit de votre poste actuel)

Ajouter un poste à Mme. DUMONT Marion

Employeur

Choisir un employeur

Ajouter un employeur

Type

Choisir un type

Intitulé du poste

Description du poste

Compétences

Choisir une ou plusieurs corr

Adresse

Début - Fin

aaaa - vide si en

Sauver

Ajouter un employeur

Nom

Entreprise

Site internet

Site internet

Sauver

Retour

Mes autres informations

Le Portail des Adhérents vous permet également de renseigner :

- Une photo
- Une page personnelle
- Une situation géographique
- Une adresse mail (visible uniquement du webmaster)
- Un statut professionnel (qui peut être « En recherche d'emploi »)

Pour les modifier, il faut cliquer sur le dernier onglet correspondant à votre identifiant.

Accueil
Liste des membres
Liste des anciens élèves
Comment cotiser ?
Mon profil partagé
mdumont

Profil de Mme. DUMONT Marion

Identité

Nom

Sumom

Date de naissance

Profession

Cycle(s)

Mme. DUMONT Marion

03/02/1992

Doctorante

M2CART 2013 IT 2011

Ville

Pays

Mail

Site internet

Noisy-le-Grand

France

http://recherche.ign.fr/labs/cogit/cv.php?prenom=Marion&nom=Dumont

Vous accédez ensuite à votre compte utilisateur du système de gestion Galette, que nous utilisons comme base du Portail des Adhérents. Ces informations supplémentaires ne sont pas encore intégrées dans notre version personnalisée. Vous devrez donc utiliser l'onglet **Modification**, dans Galette, pour les modifier.

Fiche adhérent
AAE ENSG : Association des anciens élèves de l'ENSG

Précédent 2063/6550 Suivant

8 jours restants (fin le 01/01/2016)

Identité :	
Nom :	Mme. DUMONT Marion
Pseudo :	
Date de naissance :	03/02/1992
Lieu de naissance :	Meaux
Profession :	Doctorante
Langue :	🇫🇷 Français

[Générer la carte de membre](#)
[Nouveau Mot de passe](#)
[Modification](#)

Cette interface vous permet également de modifier les informations relatives à votre compte :

- Votre adresse mail
- Votre mot de passe

Elle vous permet également de choisir d'apparaître dans **la liste des membres**. Pour cela, il faut donner votre accord en cochant la case suivante :

Informations relatives à Galette :

Apparaître dans la liste des membres : ☒

Pour visualiser la liste sur le site, n'hésitez pas à aller dans l'onglet **Liste des membres**. Une visualisation des photos des adhérents est également disponible dans le sous-onglet **Trombinoscope**.

Liste des membres

Cette page ne montre que les membres qui ont choisi d'être visibles sur la liste publique, et sont à jour de leurs cotisations. Si vous souhaitez que votre compte soit affiché ici, modifiez votre profil et cochez « Je souhaite apparaître dans la liste des membres ».

42 adhérents

Enregistrements par page : 100

Mme. AUSSARESSES Chloé
Mr. BACCHUS Michel
BALTZ Hugo
Mme. BARBIER Marie
Mr. BECKER Mathieu
Mr. BEZES Bernard
BIRK Arnaud
Mme. BOULANGER Laurane

Trombinoscope

Mme. AUSSARESSES Chloé

Mr. CRUCHANDEAU Pierre

Mme. GAUTRAIS Olivia

BALTZ Hugo

Mr. DESCHAMPS-BERGER Samuel

Mr. GRESSIN Adrien

Dernière étape : se déconnecter

Accueil
Liste des membres
Liste des anciens élèves
Comment cotiser ?
Mon profil partagé
mdumont
🇫🇷

[Déconnexion](#)